

Ordinador HP Compaq 6000 SFF de n'Eva

Descripció tècnica

Dades per l'inventari

Descripció	Ordinador HP Compaq 6000 Pro SFF HDD 500GB
Marca	Hewlett Packard
Model	HP Compaq 6000 SFF
Núm. sèrie	CZC02484YC
Núm. referència	VW172ET#ABE
Potència	240 W
Emplaçament	c2/-135
Núm. inventari	016136714

Ordinador HP Compaq 6000 SFF de n'Eva

PC HP 6000 SFF - Eva	
Data de compra	2010-07-27
DHCP UAB	
Data d'alta	2010-09-01
Adreça MAC	00-23-24-06-05-30
Hostname	cie-59-161
Adreça IP	158.109.59.161
DADES TÈCNIQUES	
Descripció	Ordinador sobretaula
Marca	Hewlett Packard
Model	HP COMPAQ 6000 PRO Small Form Factor
Núm. sèrie	CZC02484YC
Núm. referència	VW172ET#ABE
Potència	240 W
Emplaçament	c2/-135 (despatx planta baixa)
HP Care Pack	KH2421000213 / U6578A
WINDOWS 7 PROFESSIONAL 64-BITS	
Product Key	GF9D2 - DDH8J - 3FKQ7 - YXFMC - 98GJW
—	X15 - 53895
Barcode	00186-052-679-787
HP Barcode	584048-001

Extensió de la garantia (HP Care Pack)

Ordinador	Ordinador Eva
Número de HP Care Pack	KH2421000213
Estado del Registro	REGISTRAT
Número de producto del Carepack	U6578A

El Numero de Serie del Hardware	CZC02484YC
ID del Producto de Hardware	VW172ET#ABE
Descripción del Hardware	HP COMPAQ 6000 PRO Small Form Factor
Fecha final de soporte	2013-07-26



2014-08-25 - LA INFORMACIÓ EN AQUESTA PÀGINA ESTÀ EN PROCÉS D'ACTUALITZACIÓ.

MENTRE NO S'ESBORRI AQUEST AVÍS, LES DADES ESMENTADES A CONTINUACIÓ DE L'AVÍS NO TENEN PERQUÈ CORRESPONDRE A L'ORDINADOR DESCRIT.

Instal·lació inicial - Agost 2010

Windows XP Professional 32-bits

Tot i que l'ordinador venia amb la possibilitat d'instal·lar la versió 7 PRO (32- ó 64-bits) del sistema operatiu Microsoft Windows, al final es va optar per instal·lar la versió XP Professional 32-bits.

Canvis de l'ordinador - Agost 2014

Arran del final del suport de Microsoft pel sistema operatiu Windows XP, es decideix actualitzar l'ordinador a Windows 7, alhora que s'aprofita per actualitzar el disc dur i comprovar si cal una actualització de la memòria en placa.

Disc dur nou de 1 TB (1000 GB)

S'instal·la un disc dur WESTERN DIGITAL RE 1 TB, intern, 3.5", SATA-600, 7200 rpm, bufer 64 MB [WD1003FBYZ](#) (Misco - Ref.: 541275) amb les següents especificacions,

- Model Family: WD Re
- Device Model: WDC WD1003FBYZ-010FB0
- Serial Number: WD-WCAW37738056
- LU WWN Device Id: 50014EE2B4FA98ED
- Firmware Version: 01.01V03
- User Capacity: 1 TB (1000 GB)
- Sector Size: 512 bytes logical/physical

Instal·lació de Windows 7 Professional 64-bits

S'instal·la Windows 7 a partir dels *Recovery disks* que van venir amb l'ordinador i es creen

automàticament tres particions:

- **SYSTEM** de 2,00 GB NTFS (Label: System, Active, Primary Partition)
- **OS** de 922,67 GB NTFS (Label: Boot, Page File, Crash Dump, Primary Partition), i
- **HP_RECOVERY** de 6,83 GB NTFS (Primary Partition).

La configuració inicial al procés d'instal·lació és:

- Language: English
- Country: Spain
- Keymap: Spanish
- **Host name:** cie-59-161 (assignat automàticament per DHCP)
- Domain name: uab.es (assignat automàticament per DHCP)
- User name: sermnadmin (SeRMN-UAB Sysadmin) ((més tard caldrà crear un compte per la usuària)
- Time zone: Madrid

Posteriorment es defineix el nom de l'ordinador i el grup de treball,

- **Nom de l'equip:** CIE-59-161
- **Grup de treball:** SERMN

El programa *Microsoft Security Essentials* s'instal·la automàticament, s'actualitza la base de dades de virus i malware, es fa una primera verificació de l'ordinador i no es troba cap problema.

Descarrego i instal·lot les primeres actualitzacions trobades per *Windows Update* i, si és necessari, reinicio l'ordinador. Després cal repetir diverses vegades aquest procés fins que ja no es troben més actualitzacions urgents o importants.



Antivirus

Per seguretat, immediatament després d'instal·lar Windows 7, instal·lo l'antivirus AVG Free a partir del [fitxer d'instal·lació off-line](#).

Programari

S'instal·len els següents programes:






Antivirus

-  AVG Free Antivirus (v. 2014.0.4745)
-  Malwarebytes Anti-Malware Free (v. 2.00.02.1012)








Ofimàtica

-  Microsoft Office Professional Plus 2010 (llicència campus)







Recerca

-  Topspin 2.1.8
-  AMIX 3.9.14
-  SBASE-1.1.2
-  FLEXIm 9.5.0.p1
-  BBIOREFCODE v. 2.0.0, 2.0.1 & 2.0.2





Programes per Internet

-  Firefox. S'instal·la la versió en català. (v. 31.0)
 -  Diccionaris: català, castellà, i anglès.
 -  Altres extensions: restart button.
 -  Plugins: Silverlight, Flash Player, Shockwave, ...
-  Filezilla (v. 3.9.0.3)
-  Thunderbird. S'instal·la la versió en català. (v. 31.0)
-  Putty, client per SSH. (v. 0.63)

Altres programes

-  Java (Version 7 Update 67)
-  Adobe Reader (v. 11)
-  PeaZip archiver & compressor (v. 5.4.1)
-  CDBurnerXP application to burn CDs and DVDs (v. 4.5.4)
-  WinMerge (v. 2.14.0)
-  FreeCommander XE (v. 2014)

Administració del sistema



-  Belarc Advisor (v. 8.4)
-  GSmartControl (v. 0.8.7)
-  HWiNFO32 (v. 4.42-2280)
-  HP Universal Printer Driver for PLC5, PCL6 & Postscript (v. 5.9.0.18326)

Per ara no s'instal·len els següents programes

-  jEdit (v. xxx)

Impressores


Configuro les impressores en xarxa i comprovo el funcionament:

-  HP LaserJet 3055, al despatx de la planta baixa (Universal Printer Driver PLC 6)
-  HP LaserJet Color 5550, al despatx de la primera planta (Universal Printer Driver PLC 5)


Recuperació de dades

Per copiar les dades i mantenir les dates originals de creació i modificació de les carpetes i fitxers faig servir el programa [FastCopy v 2.11 \(64-bits\)](#).

Recuperació de la configuració del Firefox

 **Fix Me!** Descriure breument cómo copiar el *profile* del Firefox per recuperar els bookmarks, historial, etc.

Recuperació de la configuració del Thunderbird

 **Fix Me!** Descriure breument cómo copiar el *profile* del Thunderbird per recuperar els bookmarks, historial, etc.

Recuperació de la configuració del FileZilla

 **Fix Me!** Descriure breument cómo copiar la configuració del FileZilla.

Eliminar el compte d'usuari "nmrsu" de la pantalla d'inici

Segueixo les instruccions [Hide/Remove Users from the Windows 7/2008 Welcome/Logon Screen](#) per eliminar el compte d'usuari *nmrsu* de la pantalla d'inici.

From:
<https://sermn.uab.cat/wiki/> - SeRMN Wiki

Permanent link:
https://sermn.uab.cat/wiki/doku.php?id=informatica:hp_6000sff_eva&rev=1408975540

Last update: 2014/08/25 16:05

