

# Estació de treball HP xw4400 per l'Avance III 400sb

Aquesta és l'estació de treball originalment instal·lada a l'Avancell+ 600 i que posteriorment es va substituir per [una estació de treball HP Z400](#). Un cop instal·lat el GNU/Linux Debian i les versions 2.x i 3.x del Topspin, s'instal·la i configura com a estació de treball de l'espectròmetre AvanceIII 400sb.

## Hardware specifications

Especificacions del maquinari amb data de 2013-01-07:

```
root@cie-55-31:~# lshw
cie-55-31
  description: Mini Tower Computer
  product: HP xw4400 Workstation
  vendor: Hewlett-Packard
  serial: CZC70116S7
  width: 64 bits
  capabilities: smbios-2.4 dmi-2.4 vsyscall64 vsyscall32
  configuration: boot=normal chassis=mini-tower uuid=A76CC2A8-7E9C-DB11-BBDA-BB57969B0019
*-core
  description: Motherboard
  product: 0A68h
  vendor: Hewlett-Packard
  physical id: 0
  serial: CZC70116S7
*-firmware
  description: BIOS
  vendor: Hewlett-Packard
  physical id: 1
  version: 786D7 v01.03 (09/28/2006)
  size: 128KiB
  capacity: 960KiB
  capabilities: pci pnp upgrade shadowing cdboot bootselect edd
int13floppytoshiba int13floppy360 int13floppy1200 int13floppy720
int5printscreen int9keyboard int14serial int17printer acpi usb ls120boot
zipboot biosboot specification netboot
*-cpu:0
  description: CPU
  product: Intel(R) Core(TM)2 CPU 6600 @ 2.40GHz
  vendor: Intel Corp.
  physical id: 5
  bus info: cpu@0
  version: Intel(R) Core(TM)2 CPU 6600 @ 2.40GHz
  slot: XU1 PROCESSOR
```

```
size: 1596MHz
capacity: 1596MHz
width: 64 bits
clock: 1066MHz
capabilities: fpu fpu_exception wp vme de pse tsc msr pae mce cx8
apic sep mtrr pge mca cmov pat pse36 clflush dts acpi mmx fxsr sse sse2 ss
ht tm pbe syscall nx x86-64 constant_tsc arch_perfmon pebs bts rep_good
aperfmpperf pni dtes64 monitor ds_cpl vmx est tm2 ssse3 cx16 xtpr pdcm
lahf_lm tpr_shadow cpufreq
*-cache:0
  description: L1 cache
  physical id: 7
  slot: Internal L1 Cache
  size: 64KiB
  capacity: 64KiB
  capabilities: burst internal write-through data
*-cache:1
  description: L2 cache
  physical id: 8
  slot: Cache L2
  size: 4MiB
  capacity: 4MiB
  capabilities: burst internal write-back data
*-cpu:1
  description: CPU
  vendor: Intel
  physical id: 6
  bus info: cpu@1
  version: Intel(R) Core(TM)2 CPU          6600  @ 2.40GHz
  slot: XU1 PROCESSOR 2
  size: 1596MHz
  capacity: 1596MHz
  clock: 1066MHz
  capabilities: cpufreq
*-memory:0
  description: System Memory
  physical id: 36
  slot: System board or motherboard
*-bank:0
  description: DIMM DDR2 Synchronous 667 MHz (1.5 ns)
  product: K
  vendor: JEDEC ID:7F 98 00 00 00 00 00 00
  physical id: 0
  serial: B792208C
  slot: XMM1
  size: 2GiB
  width: 64 bits
  clock: 667MHz (1.5ns)
*-bank:1
  description: DIMM DDR2 Synchronous [empty]
```

```
    vendor: JEDEC ID:
    physical id: 1
    slot: XMM2
*-bank:2
    description: DIMM DDR2 Synchronous 667 MHz (1.5 ns)
    product: K
    vendor: JEDEC ID:7F 98 00 00 00 00 00 00
    physical id: 2
    serial: B788208C
    slot: XMM3
    size: 2GiB
    width: 64 bits
    clock: 667MHz (1.5ns)
*-bank:3
    description: DIMM DDR2 Synchronous [empty]
    vendor: JEDEC ID:
    physical id: 3
    slot: XMM4
*-memory:1 UNCLAIMED
    description: Flash Memory
    physical id: 37
    slot: System board or motherboard
    capacity: 1MiB
*-bank UNCLAIMED
    description: Chip FLASH Non-volatile
    physical id: 0
    slot: SYSTEM ROM
    size: 1MiB
    width: 2 bits
*-memory:2 UNCLAIMED
    physical id: 0
*-memory:3 UNCLAIMED
    physical id: 2
*-pci
    description: Host bridge
    product: 82975X Memory Controller Hub
    vendor: Intel Corporation
    physical id: 100
    bus info: pci@0000:00:00.0
    version: 00
    width: 32 bits
    clock: 33MHz
    configuration: driver=i82975x_edac
    resources: irq:0
*-pci:0
    description: PCI bridge
    product: 82975X PCI Express Root Port
    vendor: Intel Corporation
    physical id: 1
    bus info: pci@0000:00:01.0
    version: 00
```

```
width: 32 bits
clock: 33MHz
capabilities: pci pm msi pciexpress normal_decode bus_master
cap_list
configuration: driver=pcieport
resources: irq:24 ioport:1000(size=4096) memory:e1000000-
e31ffffff ioport:d0000000(size=270532608)
*-display
description: VGA compatible controller
product: G73GL [Quadro FX 560]
vendor: nVidia Corporation
physical id: 0
bus info: pci@0000:01:00.0
version: a1
width: 64 bits
clock: 33MHz
capabilities: pm msi pciexpress vga_controller bus_master
cap_list rom
configuration: driver=nouveau latency=0
resources: irq:16 memory:e1000000-e1ffffff memory:d0000000-
dfffffff(prefetchable) memory:e2000000-e2ffffff ioport:1000(size=128)
memory:e0000000-e001ffff(prefetchable)
*-multimedia
description: Audio device
product: N10/ICH 7 Family High Definition Audio Controller
vendor: Intel Corporation
physical id: 1b
bus info: pci@0000:00:1b.0
version: 01
width: 64 bits
clock: 33MHz
capabilities: pm msi pciexpress bus_master cap_list
configuration: driver=HDA Intel latency=0
resources: irq:21 memory:e0a00000-e0a03fff
*-pci:1
description: PCI bridge
product: N10/ICH 7 Family PCI Express Port 1
vendor: Intel Corporation
physical id: 1c
bus info: pci@0000:00:1c.0
version: 01
width: 32 bits
clock: 33MHz
capabilities: pci pciexpress msi pm normal_decode bus_master
cap_list
configuration: driver=pcieport
resources: irq:25 ioport:3000(size=4096) memory:e0800000-
e09ffffff memory:e0b00000-e0cffffff(prefetchable)
*-pci:2
description: PCI bridge
```

```
product: 82801GR/GH/GHM (ICH7 Family) PCI Express Port 5
vendor: Intel Corporation
physical id: 1c.4
bus info: pci@0000:00:1c.4
version: 01
width: 32 bits
clock: 33MHz
capabilities: pci pciexpress msi pm normal_decode bus_master
cap_list
configuration: driver=pcieport
resources: irq:26 ioport:4000(size=4096) memory:e0500000-
e07fffff memory:e0d00000-e0efffff(prefetchable)
*-network
description: Ethernet interface
product: NetXtreme BCM5751 Gigabit Ethernet PCI Express
vendor: Broadcom Corporation
physical id: 0
bus info: pci@0000:28:00.0
logical name: eth0
version: 21
serial: 00:10:18:27:55:de
size: 100MB/s
capacity: 1GB/s
width: 64 bits
clock: 33MHz
capabilities: pm vpd msi pciexpress bus_master cap_list rom
ethernet physical tp 10bt 10bt-fd 100bt 100bt-fd 1000bt 1000bt-fd
autonegotiation
configuration: autonegotiation=on broadcast=yes driver=tg3
driverversion=3.116 duplex=full firmware=5751-v3.58 ip=158.109.55.31
latency=0 link=yes multicast=yes port=twisted pair speed=100MB/s
resources: irq:29 memory:e0500000-e050ffff memory:e0d00000-
e0d0ffff(prefetchable)
*-pci:3
description: PCI bridge
product: 82801GR/GH/GHM (ICH7 Family) PCI Express Port 6
vendor: Intel Corporation
physical id: 1c.5
bus info: pci@0000:00:1c.5
version: 01
width: 32 bits
clock: 33MHz
capabilities: pci pciexpress msi pm normal_decode bus_master
cap_list
configuration: driver=pcieport
resources: irq:27 ioport:5000(size=4096) memory:e0200000-
e04fffff memory:e3200000-e33fffff(prefetchable)
*-network DISABLED
description: Ethernet interface
product: NetXtreme BCM5755 Gigabit Ethernet PCI Express
vendor: Broadcom Corporation
```

```
physical id: 0
bus info: pci@0000:3f:00.0
logical name: eth1
version: 02
serial: 00:19:bb:57:96:9b
capacity: 1GB/s
width: 64 bits
clock: 33MHz
capabilities: pm vpd msi pciexpress bus_master cap_list
ethernet physical tp 10bt 10bt-fd 100bt 100bt-fd 1000bt 1000bt-fd
autonegotiation
configuration: autonegotiation=on broadcast=yes driver=tg3
driverversion=3.116 firmware=5755-v3.17 latency=0 link=yes multicast=yes
port=twisted pair
resources: irq:17 memory:e0400000-e040ffff
*-usb:0
description: USB Controller
product: N10/ICH 7 Family USB UHCI Controller #1
vendor: Intel Corporation
physical id: 1d
bus info: pci@0000:00:1d.0
version: 01
width: 32 bits
clock: 33MHz
capabilities: uhci bus_master
configuration: driver=uhci_hcd latency=0
resources: irq:20 ioport:2000(size=32)
*-usb:1
description: USB Controller
product: N10/ICH 7 Family USB UHCI Controller #2
vendor: Intel Corporation
physical id: 1d.1
bus info: pci@0000:00:1d.1
version: 01
width: 32 bits
clock: 33MHz
capabilities: uhci bus_master
configuration: driver=uhci_hcd latency=0
resources: irq:18 ioport:2020(size=32)
*-usb:2
description: USB Controller
product: N10/ICH 7 Family USB UHCI Controller #3
vendor: Intel Corporation
physical id: 1d.2
bus info: pci@0000:00:1d.2
version: 01
width: 32 bits
clock: 33MHz
capabilities: uhci bus_master
configuration: driver=uhci_hcd latency=0
```

```
resources: irq:21 ioport:2040(size=32)
*-usb:3
description: USB Controller
product: N10/ICH 7 Family USB UHCI Controller #4
vendor: Intel Corporation
physical id: 1d.3
bus info: pci@0000:00:1d.3
version: 01
width: 32 bits
clock: 33MHz
capabilities: uhci bus_master
configuration: driver=uhci_hcd latency=0
resources: irq:22 ioport:2060(size=32)
*-usb:4
description: USB Controller
product: N10/ICH 7 Family USB2 EHCI Controller
vendor: Intel Corporation
physical id: 1d.7
bus info: pci@0000:00:1d.7
version: 01
width: 32 bits
clock: 33MHz
capabilities: pm debug ehci bus_master cap_list
configuration: driver=ehci_hcd latency=0
resources: irq:20 memory:e0a04000-e0a043ff
*-pci:4
description: PCI bridge
product: 82801 PCI Bridge
vendor: Intel Corporation
physical id: 1e
bus info: pci@0000:00:1e.0
version: e1
width: 32 bits
clock: 33MHz
capabilities: pci subtractive_decode bus_master cap_list
*-isa
description: ISA bridge
product: 82801GB/GR (ICH7 Family) LPC Interface Bridge
vendor: Intel Corporation
physical id: 1f
bus info: pci@0000:00:1f.0
version: 01
width: 32 bits
clock: 33MHz
capabilities: isa bus_master cap_list
configuration: latency=0
*-ide
description: IDE interface
product: 82801G (ICH7 Family) IDE Controller
vendor: Intel Corporation
physical id: 1f.1
```

```
bus info: pci@0000:00:1f.1
logical name: scsi0
version: 01
width: 32 bits
clock: 33MHz
capabilities: ide bus_master emulated
configuration: driver=ata_piix latency=0
resources: irq:17 ioport:1f0(size=8) ioport:3f6
ioport:170(size=8) ioport:376 ioport:20a0(size=16)
*-cdrom
    description: DVD writer
    product: DVDRW SHM-165H6S
    vendor: LITE-ON
    physical id: 0.0.0
    bus info: scsi@0:0.0.0
    logical name: /dev/cdrom
    logical name: /dev/cdrw
    logical name: /dev/dvd
    logical name: /dev/dvdrw
    logical name: /dev/scd0
    logical name: /dev/sr0
    version: HQSA
    capabilities: removable audio cd-r cd-rw dvd dvd-r
    configuration: ansiversion=5 status=nodisc
*-storage
    description: RAID bus controller
    product: 82801GR/GH (ICH7 Family) SATA RAID Controller
    vendor: Intel Corporation
    physical id: 1f.2
    bus info: pci@0000:00:1f.2
    logical name: scsi2
    version: 01
    width: 32 bits
    clock: 66MHz
    capabilities: storage msi pm bus_master cap_list emulated
    configuration: driver=ahci latency=0
    resources: irq:28 ioport:20d0(size=8) ioport:20e8(size=4)
ioport:20d8(size=8) ioport:20ec(size=4) ioport:20b0(size=16)
memory:e0a04400-e0a047ff
*-disk
    description: ATA Disk
    product: ST3160812AS
    vendor: Seagate
    physical id: 0.0.0
    bus info: scsi@2:0.0.0
    logical name: /dev/sda
    version: 3.AH
    serial: 5LS68H19
    size: 149GiB (160GB)
    capabilities: partitioned partitioned:dos
```



```
configuration: ansiversion=5 signature=0007ec7d
*-volume:0
  description: EXT3 volume
  vendor: Linux
  physical id: 1
  bus info: scsi@2:0.0.0,1
  logical name: /dev/sda1
  logical name: /
  version: 1.0
  serial: f6c9a4b4-3aa9-430b-b7cf-225fb0500549
  size: 18GiB
  capacity: 18GiB
  capabilities: primary bootable journaled
extended_attributes large_files ext3 ext2 initialized
  configuration: created=2012-05-18 13:23:14
filesystem=ext3 label=R00T modified=2013-01-02 16:04:59 mount.fstype=ext3
mount.options=rw,relatime,errors=remount-ro,data=ordered mounted=2013-01-02
16:05:47 state=mounted
*-volume:1
  description: Extended partition
  physical id: 2
  bus info: scsi@2:0.0.0,2
  logical name: /dev/sda2
  size: 130GiB
  capacity: 130GiB
  capabilities: primary extended partitioned
partitioned:extended
*-logicalvolume:0
  description: Linux filesystem partition
  physical id: 5
  logical name: /dev/sda5
  logical name: /var
  capacity: 4767MiB
  configuration: mount.fstype=ext3
mount.options=rw,relatime,errors=continue,data=ordered state=mounted
*-logicalvolume:1
  description: Linux swap / Solaris partition
  physical id: 6
  logical name: /dev/sda6
  capacity: 11GiB
  capabilities: nofs
*-logicalvolume:2
  description: Linux filesystem partition
  physical id: 7
  logical name: /dev/sda7
  logical name: /opt
  capacity: 18GiB
  configuration: mount.fstype=ext3
mount.options=rw,relatime,errors=continue,data=ordered state=mounted
*-logicalvolume:3
  description: Linux filesystem partition
```

```
physical id: 8
logical name: /dev/sda8
logical name: /home
capacity: 95GiB
configuration: mount.fstype=ext3
mount.options=rw,relatime,errors=continue,data=ordered state=mounted
root@cie-55-31:~#
```

## CPU Specifications (cpuinfo)

Especificacions del processador amb data de 2013-01-07:

```
root@cie-55-31:~# cat /proc/cpuinfo
processor      : 0
vendor_id     : GenuineIntel
cpu family    : 6
model         : 15
model name    : Intel(R) Core(TM)2 CPU           6600  @ 2.40GHz
stepping      : 6
cpu MHz       : 1596.000
cache size    : 4096 KB
physical id   : 0
siblings      : 2
core id       : 0
cpu cores     : 2
apicid        : 0
initial apicid : 0
fpu           : yes
fpu_exception : yes
cpuid level   : 10
wp            : yes
flags         : fpu vme de pse tsc msr pae mce cx8 apic sep mtrr pge mca cmov
pat pse36 clflush dts acpi mmx fxsr sse sse2 ss ht tm pbe syscall nx lm
constant_tsc arch_perfmon pebs bts rep_good aperfmperf pni dtes64 monitor
ds_cpl vmx est tm2 ssse3 cx16 xtpr pdcm lahf_lm tpr_shadow
bogomips      : 4799.58
clflush size   : 64
cache_alignment : 64
address sizes  : 36 bits physical, 48 bits virtual
power management:

processor      : 1
vendor_id     : GenuineIntel
cpu family    : 6
model         : 15
model name    : Intel(R) Core(TM)2 CPU           6600  @ 2.40GHz
stepping      : 6
cpu MHz       : 1596.000
```

```
cache size      : 4096 KB
physical id     : 0
siblings        : 2
core id         : 1
cpu cores       : 2
apicid          : 1
initial apicid  : 1
fpu             : yes
fpu_exception   : yes
cpuid level     : 10
wp             : yes
flags           : fpu vme de pse tsc msr pae mce cx8 apic sep mtrr pge mca cmov
pat pse36 clflush dts acpi mmx fxsr sse sse2 ss ht tm pbe syscall nx lm
constant_tsc arch_perfmon pebs bts rep_good aperfmperf pni dtes64 monitor
ds_cpl vmx est tm2 ssse3 cx16 xtpr pdcm lahf_lm tpr_shadow
bogomips        : 4800.49
clflush size    : 64
cache_alignment : 64
address sizes    : 36 bits physical, 48 bits virtual
power management:
```

## Descripció tècnica

### Dades per l'inventari

Descripció	Estació de treball HP xw4400 HDD 160GB
Marca	Hewlett Packard
Model	HP Workstation xw400 Base Unit
Núm. sèrie	CZC70116S7
Núm. referència	ET115AV
Potència	200 W
Emplaçament	c2/-135

### Estació de treball per l'Avance-III 400MHz Standard Bore

PC HP xw4400 - AVANCE-III 400MHZ SB	
Data de compra	2007-05-01 (aprox)
DHCP UAB	
Data d'alta	2007-10-22
Adreça MAC	0010182755DE
Hostname	cie-55-31
Adreça IP	158.109.55.31
DADES TÈCNIQUES	
Descripció	Estació de treball
Marca	Hewlett Packard
Model	HP Workstation xw4400 Base Unit
Núm. sèrie	CZC70116S7

<b>PC HP xw4400 - AVANCE-III 400MHZ SB</b>	
<b>Núm. referència</b>	ET115AV
<b>Potència</b>	200 W
<b>Emplaçament</b>	c2/-135 (sala de l'AvanceIII 400MHz SB)
<b>HP Care Pack</b>	no cal. Garantia de 3 anys inclosa al producte

## Targeta gràfica

La targeta gràfica que ve per defecte es una [nVidia Quadro FX 560 \(G73GL\)](#), amb 128 MiB de memòria. El controlador que es fa servir és el *noveau*.

- Manual:  (search Google for "quadro fx 560 type:pdf")

## Ampliació de la memòria

Afegeixo dos mòduls de memòria Kingston KTH-XW4300E/2G (KINGSTON MEMORY/2GB ECC DDR2 667MHZ CL6 MODULE) de 2 Gigabytes cadascun per substituir els dos mòduls de memòria de Hynix 512 MB (HYMP654U72CP8-Y5 AB-C - PC2-5300E-555-12) i ampliar la memòria en placa fins als 4 GB.

Els mòduls antics i els nous no són compatibles i no es poden instal·lar conjuntament.

## Monitor HP LE2202x

### Dades per l'inventari

<b>Descripció</b>	Monitor HP LE2202x - AVANCE-III 400MHZ SB
<b>Marca</b>	Hewlett Packard
<b>Model</b>	LE2202x
<b>Núm. sèrie</b>	CNT214C3HY
<b>Núm. referència</b>	LL649-60004
<b>Potència</b>	28 W
<b>Emplaçament</b>	c2/-135

### Dades tècniques

<b>Monitor HP LE2202x - AVANCE-III 400MHZ SB</b>	
<b>Data de compra</b>	2012-12-18 (4.500.168.433)
<b>DADES TÈCNIQUES</b>	
<b>Descripció</b>	Monitor LCD LED Backlit
<b>Marca</b>	Hewlett Packard
<b>Model</b>	LE2202x
<b>Núm. sèrie</b>	CNT214C3HY
<b>Núm. referència</b>	LL649-60004
<b>Potència</b>	28 W
<b>Emplaçament</b>	c2/-135 (sala de l'AvanceIII 400MHz SB)

# Instal·lació de Debian GNU/Linux

La distribució de GNU/Linux instal·lada és la **Debian version 6.0.3, released on October 8th, 2011, codenamed squeeze, AMD64 architecture**, actualitzada via xarxa a **Debian version 6.0.5 released on May 12th, 2012**.

## Configuració inicial

- Language: English
- Country: Spain
- Locale: en\_US.UTF-8
- Keymap: Spanish
- Host name: cie-55-31 (configuració manual)
- Domain name: sermn.net (configuració manual)
- User name:
  - sermnuab (SeRMN-UAB Users)
  - sermnadmin (SeRMN-UAB Staff)
- Time zone: Madrid

## Partició del disc

Aplico el mateix esquema de partició emprat a l'estació de treball Z400 del 600:

- Partició primària / **(root)** de 20 GB. Inclou /usr i /tmp
- Partició lògica **/var** de 5 GB.
- Partició swap de 12 GB.
- Partició lògica **/opt** de 20 GB. Pel Topspin i altre programari Bruker.
- Partició lògica **/home** de 95 GB (resta d'espai al disc). Entre altres, és on es guardaran les dades dels usuaris.

```
root@cie-55-31:/etc/apt# sfdisk -l
```

```
Disk /dev/sda: 19457 cylinders, 255 heads, 63 sectors/track
Warning: extended partition does not start at a cylinder boundary.
DOS and Linux will interpret the contents differently.
Units = cylinders of 8225280 bytes, blocks of 1024 bytes, counting from 0
```

Device	Boot	Start	End	#cyls	#blocks	Id	System
/dev/sda1	*	0+	2431-	2432-	19530752	83	Linux
/dev/sda2		2431+	19457-	17026-	136757249	5	Extended
/dev/sda3		0	-	0	0	0	Empty
/dev/sda4		0	-	0	0	0	Empty
/dev/sda5		2431+	3039-	608-	4881408	83	Linux
/dev/sda6		3039+	4498-	1459-	11717632	82	Linux swap / Solaris
/dev/sda7		4498+	6929-	2432-	19529728	83	Linux
/dev/sda8		6929+	19457-	12528-	100625408	83	Linux

## Instal·lació i configuració inicial

### Instal·lació bàsica de programes

Les *col·leccions* de programes a instal·lar seleccionades són:

- Desktop Environment
- Standard System

La resta de programes que poguessin ser necessaris, s'instal·laran més endavant.

### GRUB Boot Loader

GRUB Boot Loader s'instal·la al MBR.

### Reiniciar per primer cop

Un cop s'han instal·lat tots els paquets, reinicio l'ordinador i entro a la sessió de GNU/Debian Squeeze.

### Simplificació de l'escriptori

Simplifico l'escriptori:

- Elimino el panel inferior. Abans de fer-ho, moc els applets *Window List* i *Workspace Switcher* al panel superior.
- Elimino els applets *Notification Area* i *Window Selector* al panel superior, el primer perquè no vull que els usuaris enredin les connexions a la xarxa, i el segon perquè és redundant amb el *Window List*.
- Al *Workspace Switcher* redueixo el nombre d'escriptoris a 2. Els usuaris de MS-Windows no coneixen el concepte d'escriptoris i tenen tendència a perdre's.
- Canvio la configuració del *Workpsace Switcher*
  - Show windows from all workspaces
  - Group windows when space is limited
  - Restore to native workspace (les finestres minimitzades s'obren a l'escriptori on es van tancar)
- Afegeixo els applets *Lock Screen Button* per bloquejar la pantalla, i *Log Out Button* per sortir de la sessió o per canviar a un altre usuari.

Edito el menú per amagar les aplicacions que no vull que vegin els usuaris (jocs i altres entreteniments). Més endavant miraré d'esbrinar cóm es poden desinstal·lar algunes d'aquestes aplicacions innecessàries. Entre altres:

- L'usuari "normal" no hauria de veure el menú *System | Administration*
- L'usuari "normal" no hauria de veure moltes de les opcions disponibles al menú *System | Preferences*
- ...

## Addició d'altres magatzems (repositories) de programes

Afegeixo altres magatzems (repositories) de programes:

-  deb <http://backports.debian.org/debian-backports/> squeeze-backports main
-  deb <http://www.deb-multimedia.org/> squeeze main contrib non-free

i la signatura (debian-multimedia-keyring) del magatzem *deb-multimedia*, i instal·lo:

-  Adobe Acrobat Reader












També afegeixo el magatzem del navegador Chrome de Google:

-  deb <http://dl.google.com/linux/chrome/deb/> stable main


A la pàgina <https://sites.google.com/site/mydebiansourceslist/> es poden consultar altres magatzems disponibles.

## Altres paquets i programes de Debian




Afegeixo els següents paquets o programes (aquest no és un llistat exhaustiu, només inclou els dimonis i servidors de xarxa, i altres programes importants):

-  ssh (openssh-server, openssh-client)
-  mc (midnight commander)
-  rsync
-  ftp-ssl en comptes de ftp
-  denyhosts
-  nfs-kernel-server
-  tftp-hpa
-  tftpd-hpa **Cal reconfigurar!**
-  bootparamd **Cal reconfigurar!**
-  xinetd (en comptes del programa per defecte: openbsd-inetd)
-  lshw i lshw-gtk

Elimino els paquets o programes:


-  telnet
- ...

Elimino els següents metapackages per poder eliminar altres paquets o programes que depenen d'ells sense haver de desinstal·lar altres paquets que sí que m'interessen,


-  gnome
-  gnome-desktop-environment
-  gnome-office

Llavors desinstal·lo:

-  gnome-games, gnome-games-data, gnome-games-extra-data

-  simple-scan, xsane, xsane-common, i les biblioteques relacionades
- ...

Substitueixo:

-  la versió lliure de Java (java-6-openjdk i paquets que en depenen) per la versió oficial (sun-java6-jdk i paquets que en depenen).

## Configuració de la xarxa

La connexió a la placa base s'identifica com a *eth1* i és una

```
product: NetXtreme BCM5755 Gigabit Ethernet PCI Express [14E4:167B]
vendor: Broadcom Corporation [14E4]
bus info: pci@0000:3f:00.0
logical name: eth1
version: 02
serial: 00:19:bb:57:96:9b
capacity: 1GB/s
width: 64 bits
clock: 33MHz
configuration:
    autonegotiation: on
    broadcast: yes
    driver: tg3
    driverversion: 3.116
    firmware: 5755-v3.17
    latency: 0
    link: yes
    multicast: yes
    port: twisted pair
this device has been disabled
```

i la targeta de xarxa addicional s'identifica com a *eth0* és una

```
product: NetXtreme BCM5751 Gigabit Ethernet PCI Express [14E4:1677]
vendor: Broadcom Corporation [14E4]
bus info: pci@0000:28:00.0
logical name: eth0
version: 21
serial: 00:10:18:27:55:de
size: 100MB/s
capacity: 1GB/s
configuration:
    autonegotiation: on
    broadcast: yes
    driver: tg3
    driverversion: 3.116
    duplex: full
```



```
ip: 158.109.55.31
link: yes
port: twisted pair
speed: 100MB/s
```

Cal editar el fitxer `/etc/udev/rules.d/70-persistent-net.rules` (veure més avall) per tal que l'assignació de les targetes al sistema operatiu sigui estàtica i no es faci cada cop que es reinicia l'ordinador, de forma que la targeta a la placa base sigui sempre `eth1` i correspongui a la connexió a la consola (IPSO), i que la targeta addicional sigui sempre `eth0` i es faci servir per la connexió a la xarxa local (LAN).

Actualment la configuració de la xarxa de la UAB la proporciona un servidor de DHCP. Per evitar que la caiguda de la xarxa afecti el funcionament de l'espectròmetre, **la configuració es canvia a estàtica**. Els paràmetres són,

- Hostname: cie-55-31
- Domain: uab.es
- IP address: 158.109.55.31
- Broadcast: 158.109.63.255
- Netmask: 255.255.240.0
- DNS:
  - domain uab.es
  - search uab.es
  - nameserver 158.109.0.9
  - nameserver 158.109.254.130
  - nameserver 158.109.0.1

tal i com es pot comprovar a partir de la configuració del dispositiu `eth0`,

```
eth0      Link encap:Ethernet  HWaddr 00:10:18:27:55:de
          inet addr:158.109.55.31  Bcast:158.109.63.255  Mask:255.255.240.0
          inet6 addr: fec0::a:210:18ff:fe27:55de/64 Scope:Site
          inet6 addr: 2002:9e6d:3b49:a:210:18ff:fe27:55de/64 Scope:Global
          inet6 addr: fe80::210:18ff:fe27:55de/64 Scope:Link
          UP BROADCAST RUNNING MULTICAST  MTU:1500  Metric:1
          RX packets:10859429 errors:0 dropped:0 overruns:0 frame:0
          TX packets:273141 errors:0 dropped:0 overruns:0 carrier:0
          collisions:0 txqueuelen:1000
          RX bytes:4370405934 (4.0 GiB)  TX bytes:25363690 (24.1 MiB)
          Interrupt:16
```

i dels servidors de noms,

```
root@cie-55-31:/etc# more resolv.conf
domain uab.es
search uab.es
nameserver 158.109.0.9
nameserver 158.109.254.130
nameserver 158.109.0.1
```

El dispositiu `eth1` també es reconeix,

```
eth1      Link encap:Ethernet  HWaddr 00:19:bb:57:96:9b
          UP BROADCAST MULTICAST  MTU:1500  Metric:1
          RX packets:0 errors:0 dropped:0 overruns:0 frame:0
          TX packets:0 errors:0 dropped:0 overruns:0 carrier:0
          collisions:0 txqueuelen:1000
          RX bytes:0 (0.0 B)  TX bytes:0 (0.0 B)
          Interrupt:17
```




però no té una configuració assignada. Caldrà configurar-la de forma estàtica amb els paràmetres de connexió emprats actualment per la connexió de l'estació de treball a la consola.

## Paquets i programes de Debian

Com que la configuració de la xarxa és estàtica, per evitar problemes elimino,

-  network-manager i  network-manager-gnome, i
-  isc-dhcp i  isc-dhcp-common,

i instal·lo

-  net-tools, i
-  ifupdown-extra, que alhora arrossega els paquets
  - ethtools, i
  - iputils-arping
-  wireshark

## Configuració de les targetes de xarxa

Per evitar que en algun moment es pugui bescanviar la configuració de les targetes de xarxa poso en pràctica les opcions esmentades a [How to reorder or rename logical interface names in Linux](#).

Una consulta al fitxer `/etc/udev/rules.d/70-persistent-net.rules` indica que l'assignació del nom de dispositiu, `eth0` o `eth1` feta pel programa `udev` és fixe, i que no hi ha perill de que canviï en reiniciar l'ordinador,

```
root@cie-55-31:/etc/udev/rules.d# more 70-persistent-net.rules
# This file was automatically generated by the /lib/udev/write_net_rules
# program, run by the persistent-net-generator.rules rules file.
#
# You can modify it, as long as you keep each rule on a single
# line, and change only the value of the NAME= key.

# PCI device 0x14e4:0x167b (tg3)
SUBSYSTEM=="net", ACTION=="add", DRIVERS=="?*",
ATTR{address}=="00:19:bb:57:96:9b",
ATTR{dev_id}=="0x0", ATTR{type}=="1", KERNEL=="eth*", NAME="eth1"

# PCI device 0x14e4:0x1677 (tg3)
```

```
SUBSYSTEM=="net", ACTION=="add", DRIVERS=="?*",  
ATTR{address}=="00:10:18:27:55:de",  
ATTR{dev_id}=="0x0", ATTR{type}=="1", KERNEL=="eth*", NAME="eth0"
```

Així doncs, podem fer servir *eth0* i *eth1* al fitxer de configuració *etc/network/interfaces* sense preocupacions.

## Bibliografia

- [Network Configuration](#) a la wiki de Debian.
- [NetworkManager](#) a la wiki de Debian.
- [Chapter 5. Network setup](#), a *Debian Reference*, by Osamu Aoki.
- [Disable NetworkManager](#)
- ...

## Fitxers de configuració provisionals

Aquesta és la configuració de xarxa provisional emprada per la instal·lació i configuració del sistema operatiu i del programa TopSpin.

### /etc/hosts

```
127.0.0.1    localhost  
127.0.1.1    cie-55-31.uab.es    cie-55-31
```

### /etc/resolv.conf

```
domain uab.es  
search uab.es  
nameserver 158.109.0.9  
nameserver 158.109.254.130  
nameserver 158.109.0.1
```

### /etc/network/interfaces

```
# This file describes the network interfaces available on your system  
# and how to activate them. For more information, see interfaces(5).  
  
# The loopback network interface  
auto lo  
iface lo inet loopback  
  
# Ethernet interfaces are assigned to physical devices in a  
# persistent way according to rules in file:  
#  
#    /etc/udev/rules.d/70-persistent-net.rules  
#  
# Hence, each of eth0 and eth1 will **always** correspond to
```

```
# the same device. The configuration below assumes that,
#
#   eth0 -> lan (internet)
#   eth1 -> nmr (spectrometer ccu or ipso)
#
auto eth0 eth1

# LAN / INTERNET - Assigned to the primary network interface,
# which usually will be the motherboard integrated NIC.
#
iface eth0 inet static
    address 158.109.55.31
    netmask 255.255.240.0
    broadcast 158.109.63.255
    gateway 158.109.0.3

# NMR CONSOLE LAN - Assigned to the secondary network interface,
# which usually will be the added NIC.
#
iface eth1 inet static
    address 149.236.99.1
    netmask 255.255.255.0
    network 149.236.99.0
    broadcast 10.10.255.255
```

### **/etc/udev/rules.d/70-persistent-net.rules**

```
# This file was automatically generated by the /lib/udev/write_net_rules
# program, run by the persistent-net-generator.rules rules file.
#
# You can modify it, as long as you keep each rule on a single
# line, and change only the value of the NAME= key.

# PCI device 0x14e4:0x167b (tg3)
SUBSYSTEM=="net", ACTION=="add", DRIVERS=="?*",
ATTR{address}=="00:10:18:27:55:de",
ATTR{dev_id}=="0x0", ATTR{type}=="1", KERNEL=="eth*", NAME="eth0"

# PCI device 0x14e4:0x1677 (tg3)
SUBSYSTEM=="net", ACTION=="add", DRIVERS=="?*",
ATTR{address}=="00:19:bb:57:96:9b",
ATTR{dev_id}=="0x0", ATTR{type}=="1", KERNEL=="eth*", NAME="eth1"
```

## **Configuració de serveis**

### **Avahi**



S'ha de configurar (fitxer `/etc/avahi/avahi-daemon.conf`) per tal de restringir la

difusió dels serveis disponibles a l'ordinador i, potser, la cerca de serveis a la xarxa.

## Trivial FTP daemon

Enllaços sobre la configuració del *tftpd*

- <http://chschneider.eu/linux/server/tftpd-hpa.shtml>
- <http://diablo.craem.net/wordpress/?p=171>
- ...

## Bootparam

Cal configurar-lo per servir el sistema operatiu de la consola.

## NFS

Cal configurar-lo per servir el sistema operatiu de la consola.

## NTP

✅ Instal·lo el paquet *ntp* i al final del fitxer */etc/ntp.conf* afegeixo els següents servidors de temps,

- server swisstime.ethz.ch
- server ntp.uab.es
- server ntp.univ-lyon1.fr

## Nous magatzems

He afegit nous magatzems (repositories) per tal de poder instal·lar programes addicionals o versions més noves d'alguns programes.

En primer lloc, em descarrego i afegeixo la clau del magatzem *Debian Mozilla*

```
# wget -O- -q http://mozilla.debian.net/archive.asc | gpg --import
# gpg --check-sigs --fingerprint --keyring /usr/share/keyrings/debian-
archive-keyring.gpg
# gpg --export -a 06C4AE2A | apt-key add -
```

i la clau del magatzem *Debian Multimedia*,

```
# aptitude install deb-multimedia-keyring
```

Després actualitzo el registres dels programes *apt-get* i *aptitude*

```
# apt-get update
```

## # aptitude update

## Hardware especial

### Drivers per la targeta gràfica

Instal·lo els drivers més actuals disponibles a debian-backports.

Per més informació consultar:

- [http://wiki.debian.org/NvidiaGraphicsDrivers#non-free\\_drivers](http://wiki.debian.org/NvidiaGraphicsDrivers#non-free_drivers)
- <http://www.nvidia.com/object/unix.html>
- <http://www.nvidia.com/object/linux-display-amd64-290.10-driver.html>
- <http://packages.debian.org/search?keywords=nvidia-glx>
- ...

Per veure si es poden connectar dos monitors consultar:

- [http://en.gentoo-wiki.com/wiki/X.Org/Dual\\_Monitors/Nvidia](http://en.gentoo-wiki.com/wiki/X.Org/Dual_Monitors/Nvidia)
- [http://www.nvidia.com/object/feature\\_twinview.html](http://www.nvidia.com/object/feature_twinview.html)
- <http://ubuntuforums.org/showthread.php?t=1817622>
- <http://www.ublug.org/ubuntu/twinview/twinview-howto-breezy.html>
- <http://us.download.nvidia.com/solaris/96.43.21/README/appendix-g.html>
- [http://defindit.com/readme\\_files/x\\_windows\\_dual\\_monitor.html](http://defindit.com/readme_files/x_windows_dual_monitor.html)
- <http://forums.nvidia.com/>
- ...

### Drivers per la 2a targeta de xarxa

Aparentment no cal instal·lar cap driver especial ja que la targeta és suportada per GNU/Linux, però per si de cas, aquests són alguns enllaços relacionats amb aquest model de targeta:

- [linux driver dge-528t](#) a Google
- [Technical Support - DGE-528T - Copper Gigabit PCI Card for PC](#)
- [DGE-528T - Copper Gigabit PCI Card for PC](#)
- [Components supported by the r8169 module](#)


### Drivers per la targeta amb ports sèrie

La targeta és reconeguda i configurada pel sistema, no cal instal·lar cap controlador addicional,

```
[ 0.688353] Serial: 8250/16550 driver, 4 ports, IRQ sharing enabled
[ 0.688545]   alloc irq_desc for 16 on node -1
[ 0.688546]   alloc kstat_irqs on node -1
[ 0.688550] serial 0000:1c:00.0: PCI INT A -> GSI 16 (level, low) -> IRQ
16
[ 0.688562] 2 ports detected on Oxford PCI Express device
```

```
[ 0.688613] ttyS0: detected caps 00000700 should be 00000100
[ 0.688617] 0000:1c:00.0: ttyS0 at MMIO 0xec401000 (irq = 16) is a
16C950/954
[ 0.688670] ttyS1: detected caps 00000700 should be 00000100
[ 0.688674] 0000:1c:00.0: ttyS1 at MMIO 0xec401200 (irq = 16) is a
16C950/954
```

## Configuració de la BIOS

 **Fix Me!** Quan tot estigui funcionant caldrà verificar la configuració de la BIOS, per exemple, per protegir l'accés amb una contrasenya.

## Securing Debian GNU/Linux

- [Debian SELinux support](#). The Debian packaged Linux kernels have had SELinux support compiled in (but disabled by default) since version 2.6.9.
  - [SELinux Setup](#)
- [Security-Enhanced Linux](#)
- [SELinux Project Wiki](#)
- [SELINUX \(Security-Enhanced Linux\)](#)
- [Securing and Hardening Red Hat Linux Production Systems](#). A Practical Guide to Basic Linux Security in Production Enterprise Environments. Written by Werner Puschitz.

## Altres millores a Debian

### Devil's pie

- [Devil's Pie](#) is a window-matching utility, inspired by Sawfish's "Matched Windows" option and the lack of the functionality in Metacity. Metacity lacking window matching is not a bad thing — Metacity is a lean window manager, and window matching does not have to be a window manager task. Devil's Pie can be configured to detect windows as they are created, and match the window to a set of rules. If the window matches the rules, it can perform a series of actions on that window. For example, I can make all windows created by X-Chat appear on all workspaces, and the main Gkrellm1 window does not appear in the pager or task list.
- [Devilspie](#) is a non-gui utility that lets you make applications start in specified workplaces, in specified sizes and placements, minimized or maximized and much more based on simple config files.
- [GDevilspie](#) is a user friendly interface to the devilspie window matching daemon, to create rules easily.
  - [How do I tell a start up program to start minimized?](#)

### Teamviewer

- [TeamViewer](#) the All-In-One Solution for Remote Access and Support over the Internet. TeamViewer connects to any PC or server around the world within a few seconds. You can remote control your partner's PC as if you were sitting right in front of it.

## Configuració de GNOME

Consultar els següents enllaços sobre cómo millorar o personalitzar el comportament de Gnome

- [GNOME](#) at ArchLinux
  - [GNOME Tips](#)
  - [Configuring GDM 2.28](#)

## Instal·lació del Topspin

- [Instal·lació del Topspin 3.1](#)
- [Instal·lació del Topspin 2.1](#)

## Milliores a l'ordinador - Agost de 2013

La millora consisteix en l'actualització del kernel a la versió 3.x.

### Actualització del kernel

Segueixo les instruccions a [nixCraft](#). De forma resumida:

```
root@cie-55-31:~# apt-get -t squeeze-backports install linux-
image-3.2.0-0.bpo.4-amd64 firmware-linux-free firmware-linux-nonfree linux-
headers-3.2.0-0.bpo.4-amd64
Reading package lists... Done
Building dependency tree
Reading state information... Done
firmware-linux-free is already the newest version.
The following extra packages will be installed:
  initramfs-tools linux-base linux-headers-3.2.0-0.bpo.4-common linux-
kbuild-3.2
Suggested packages:
  linux-doc-3.2 debian-kernel-handbook
The following NEW packages will be installed:
  linux-headers-3.2.0-0.bpo.4-amd64 linux-headers-3.2.0-0.bpo.4-common
linux-image-3.2.0-0.bpo.4-amd64
linux-kbuild-3.2
The following packages will be upgraded:
  firmware-linux-nonfree initramfs-tools linux-base
3 upgraded, 4 newly installed, 0 to remove and 114 not upgraded.
Need to get 28.7 MB of archives.
After this operation, 142 MB of additional disk space will be used.
Do you want to continue [Y/n]?
```

Contesto y[es] per iniciar la descàrrega i instal·lació dels paquets necessàries. Aquest cop només



surten alguns avisos i preguntes relatius a l'actualització d'alguns programes, i l'actualització es completa sense problemes.

```
Setting up linux-base (3.4~bpo60+1) ...
Setting up linux-image-3.2.0-0.bpo.4-amd64 (3.2.46-1~bpo60+1) ...
Running depmod.
Examining /etc/kernel/postinst.d.
run-parts: executing /etc/kernel/postinst.d/initramfs-tools 3.2.0-0.bpo.4-
amd64 /boot/vmlinuz-3.2.0-0.bpo.4-amd64
update-initramfs: Generating /boot/initrd.img-3.2.0-0.bpo.4-amd64
run-parts: executing /etc/kernel/postinst.d/pm-utils 3.2.0-0.bpo.4-amd64
/boot/vmlinuz-3.2.0-0.bpo.4-amd64
run-parts: executing /etc/kernel/postinst.d/update-notifier 3.2.0-0.bpo.4-
amd64 /boot/vmlinuz-3.2.0-0.bpo.4-amd64
run-parts: executing /etc/kernel/postinst.d/zz-update-grub 3.2.0-0.bpo.4-
amd64 /boot/vmlinuz-3.2.0-0.bpo.4-amd64
Generating grub.cfg ...
Found background image: /usr/share/images/desktop-base/desktop-grub.png
Found linux image: /boot/vmlinuz-3.2.0-0.bpo.4-amd64
Found initrd image: /boot/initrd.img-3.2.0-0.bpo.4-amd64
Found linux image: /boot/vmlinuz-2.6.32-5-amd64
Found initrd image: /boot/initrd.img-2.6.32-5-amd64
done
Setting up firmware-linux-nonfree (0.36+wheezy.1~bpo60+1) ...
update-initramfs: deferring update (trigger activated)
Setting up linux-headers-3.2.0-0.bpo.4-common (3.2.46-1~bpo60+1) ...
Setting up linux-kbuild-3.2 (3.2.1-2~bpo60+1) ...
Setting up linux-headers-3.2.0-0.bpo.4-amd64 (3.2.46-1~bpo60+1) ...
Processing triggers for initramfs-tools ...
update-initramfs: Generating /boot/initrd.img-3.2.0-0.bpo.4-amd64
root@cie-55-31:~#
```

Després de reiniciar l'ordinador comprovo que s'estigui executant el nou kernel,

```
sermnadmin@cie-56-18:~$ cat /proc/version
Linux version 3.2.0-0.bpo.4-amd64 (debian-kernel@lists.debian.org) (gcc
version 4.4.5 (Debian 4.4.5-8) ) #1 SMP Debian 3.2.46-1~bpo60+1

sermnadmin@cie-56-18:~$ uname -a
Linux cie-56-18 3.2.0-0.bpo.4-amd64 #1 SMP Debian 3.2.46-1~bpo60+1 x86_64
GNU/Linux
```

## Actualització del controlador de la targeta gràfica

La targeta gràfica d'aquesta estació de treball és,

```
VGA compatible controller
/0/100/1/0
```

```
product: G73GL [Quadro FX 560] [10DE:39E]
vendor: nVidia Corporation [10DE]
bus info: pci@0000:01:00.0
version: a1
width: 64 bits
clock: 33MHz
capabilities:
    Power Management,
    Message Signalled Interrupts,
    PCI Express,
    vga_controller,
    bus mastering,
    PCI capabilities listing,
    extension ROM
configuration:
    driver: nouveau
    latency: 0
resources:
    irq: 16
    memory: e1000000-e1ffffff
    memory: d0000000-dfffffff
    memory: e2000000-e2ffffff
    ioport: 1000(size=128)
    memory: e0000000-e001ffff
```

Segueixo les instruccions a [Wiki Debian](#) per la instal·lació del *NVIDIA Proprietary Driver* a Debian 6.0 "Squeeze", però instal·lo una versió més nova del controlador disponible a *squeeze-backports*,

```
root@cie-55-31:/etc/X11# aptitude -t squeeze-backports install nvidia-
kernel-dkms
The following NEW packages will be installed:
  dkms{a} fakeroot{a} glx-alternative-mesa{a} glx-alternative-nvidia{a} glx-
diversions{a} libgl1-nvidia-alternatives{a}
  libgl1-nvidia-glx{a} libglx-nvidia-alternatives{a} libvdpau{a} make{a}
nvidia-alternative{a} nvidia-glx{a}
  nvidia-installer-cleanu{a} nvidia-kernel-common{a} nvidia-kernel-dkms
nvidia-support{a} nvidia-vgpu-driver{a}
  xserver-xorg-video-nvidia{a}
0 packages upgraded, 18 newly installed, 0 to remove and 114 not upgraded.
Need to get 26.0 MB of archives. After unpacking 88.9 MB will be used.
Do you want to continue? [Y/n/?]
```

després de contestar y[es] es descarreguen i instal·len els nous paquets,

```
Get:1 http://ftp.calui.cat/debian/ squeeze/main libvdpau amd64 0.4.1-2
[32.2 kB]
Get:2 http://ftp.calui.cat/debian/ squeeze/main make amd64 3.81-8 [398 kB]
Get:3 http://ftp.calui.cat/debian/ squeeze/main fakeroot amd64 1.14.4-1 [100
kB]
Get:4 http://backports.debian.org/debian-backports/ squeeze-
```

```
backports/contrib nvidia-installer-cleanup amd64 20111111+1~bpo60+1 [16.1 kB]
```

```
[...]
```

```
update-initramfs: deferring update (trigger activated)
Setting up nvidia-kernel-dkms (295.59-1~bpo60+2) ...
Loading new nvidia-295.59 DKMS files...
First Installation: checking all kernels...
Building only for 3.2.0-0.bpo.4-amd64
Building initial module for 3.2.0-0.bpo.4-amd64
Done.
```

```
nvidia.ko:
Running module version sanity check.
- Original module
  - No original module exists within this kernel
- Installation
  - Installing to /lib/modules/3.2.0-0.bpo.4-amd64/updates/dkms/
```

```
update-initramfs: deferring update (trigger activated)
Setting up nvidia-kernel-dkms (295.59-1~bpo60+2) ...
Loading new nvidia-295.59 DKMS files...
First Installation: checking all kernels...
Building only for 3.2.0-0.bpo.4-amd64
Building initial module for 3.2.0-0.bpo.4-amd64
Done.
```

```
nvidia:
Running module version sanity check.
- Original module
  - No original module exists within this kernel
- Installation
  - Installing to /lib/modules/3.2.0-0.bpo.4-amd64/updates/dkms/
```

```
depmod.....
```

```
DKMS: install Completed.
Setting up fakeroot (1.14.4-1) ...
update-alternatives: using /usr/bin/fakeroot-sysv to provide
/usr/bin/fakeroot (fakeroot) in auto mode.
Processing triggers for nvidia-alternative ...
update-alternatives: using /usr/lib/nvidia/current to provide
/usr/lib/nvidia/nvidia (nvidia) in auto mode.
Processing triggers for glx-alternative-nvidia ...
update-alternatives: using /usr/lib/nvidia to provide /usr/lib/glx (glx) in
auto mode.
Setting up libgl1-nvidia-glx (295.59-1~bpo60+2) ...
Setting up xserver-xorg-video-nvidia (295.59-1~bpo60+2) ...
Setting up nvidia-glx (295.59-1~bpo60+2) ...
```

```
No diversion 'diversion of /usr/lib/xorg/modules/extensions/libGLcore.so to
/usr/lib/nvidia/libGLcore.so.xlibmesa by nvidia-glx', none removed.
No diversion 'diversion of /usr/lib/xorg/modules/extensions/libGLcore.a to
/usr/lib/nvidia/libGLcore.a.xlibmesa by nvidia-glx', none removed.
No diversion 'diversion of /usr/lib/xorg/modules/extensions/libglx.a to
/usr/lib/nvidia/libglx.a.xlibmesa by nvidia-glx', none removed.
Processing triggers for initramfs-tools ...
update-initramfs: Generating /boot/initrd.img-3.2.0-0.bpo.4-amd64

Processing triggers for glx-alternative-mesa ...
```

Durant el procés d'instal·lació ha sortit un missatge per indicar la incompatibilitat entre el nou controlador acabat d'instal·lar i el mòdul *nouveau* del kernel. Aquesta incompatibilitat es resol amb la desactivació del mòdul *nouveau* (comanda `update-initramfs -u`, ja executada pel programa d'instal·lació) i serà efectiva el primer cop que es reiniciï l'ordinador.

El darrer pas és crear un fitxer de configuració del servidor Xorg fent servir la comanda `nvidia-xconfig`, però primer he d'instal·lar el paquet corresponent,

```
root@cie-55-31:/etc/X11# aptitude install nvidia-xconfig
The following NEW packages will be installed:
  nvidia-xconfig
0 packages upgraded, 1 newly installed, 0 to remove and 1 not upgraded.
Need to get 79.7 kB of archives. After unpacking 254 kB will be used.
Get:1 http://ftp.caluu.cat/debian/ squeeze/contrib nvidia-xconfig amd64
195.36.31-1 [79.7 kB]
Fetched 79.7 kB in 0s (2,191 kB/s)
Selecting previously deselected package nvidia-xconfig.
(Reading database ... 133326 files and directories currently installed.)
Unpacking nvidia-xconfig (from .../nvidia-xconfig_195.36.31-1_amd64.deb) ...
Processing triggers for man-db ...
Setting up nvidia-xconfig (195.36.31-1) ...
```

```
root@cie-55-31:/etc/X11# nvidia-xconfig
```

```
WARNING: Unable to locate/open X configuration file.
```

```
New X configuration file written to '/etc/X11/xorg.conf'
```

El fitxer creat conté la configuració bàsica de tots els dispositius, però en realitat sembla ser que n'hi hauria prou amb incloure el dispositiu de la targeta gràfica, ja que aquest és l'únic que no detecta el kernel,

```
Section "Device"
    Identifier      "Device0"
    Driver          "nvidia"
    VendorName      "NVIDIA Corporation"
EndSection
```

## Transferència de dades

```
sermnuab@cie-55-31:~/data$ pwd
/home/sermnuab/data
sermnuab@cie-55-31:~/data$ rsync -aHxv sermn@cie-55-32.uab.cat:/opt/sermn-
uab/data .
sermn@cie-55-32.uab.cat's password:
receiving file list ...

...
data/test/nmr/tune-31P/1/shimvalues
data/test/nmr/tune-31P/1/uxnmr.par

sent 17704056 bytes  received 76377836597 bytes  8068388.94 bytes/sec
total size is 76313158145  speedup is 1.00
```



Caldrà programar la substitució del disc dur per un de més capacitat, perquè aquest només és de **160 GB** i està molt plè,

```
sermnadmin@cie-55-31:~$ df -hl
Filesystem      Size  Used Avail Use% Mounted on
/dev/sda1        19G   3.4G   15G   20% /
tmpfs            2.0G     0   2.0G    0% /lib/init/rw
udev            2.0G  188K   2.0G    1% /dev
tmpfs            2.0G   8.0K   2.0G    1% /dev/shm
/dev/sda8        95G   82G   8.0G   92% /home
/dev/sda7        19G   3.9G   14G   23% /opt
/dev/sda5        4.6G  593M   3.8G   14% /var
```

En cas d'urgència, es podria reduir la mida de les particions SWAP (de 12 GB a 4 GB) i OPT (de 20 GB a 8 GB) i ampliar la partició HOME en 20 GB, però em sembla que seria molta feina per tan poc guany.

## Bloqueig dels ports USB

Per evitar que els usuaris facin ús dels ports USB per connectar pendrives o discos externs, o del lector de CD/DVD, edito el fitxer `/etc/group` i els bloquejo l'accés eliminant l'usuari `sermnuab` dels grups `cdrom` i `plugdev`.

## Milliores a l'ordinador - Agost de 2016

Afegeixo un segon monitor HP Compaq LA1951g de 19" procedent de l'ordinador de l'Avancell+ 600 MHz, i el configuro a través del programa `nvidia-settings` com a monitor secundari en mode TwinView

( [NVIDIA Accelerated Linux Graphics Driver README and Installation Guide - Chapter 13. Configuring TwinView](#)).

A continuació, redueixo el nombre d'espais de treball (workspaces) de dos a un, i configuro les finestres del TopSpin, Lock Display i BSMS Control Suite amb el programa *devilspie* perquè s'obrin al monitor principal (TopSpin, pantalla sencera), o la monitor secundari (Lock Display i BSMS Control Suite).

From:  
<https://sermn.uab.cat/wiki/> - **SeRMN Wiki**

Permanent link:  
[https://sermn.uab.cat/wiki/doku.php?id=informatica:hp\\_xw4400\\_400sb&rev=1472633980](https://sermn.uab.cat/wiki/doku.php?id=informatica:hp_xw4400_400sb&rev=1472633980)

Last update: **2016/08/31 10:59**

